

Vi segnalo un nuovo, simpaticissimo strumento per animare i disegni online.

Si tratta di FlipAnim, piattaforma gratuita che potrete utilizzare anche senza registrazione e che assomiglia per certi versi a [Parapara](#), strumento che presentai qualche tempo fa.

{loadposition user7}


In pratica vi ritrovate un quaderno su cui dovrete iniziare a disegnare il primo frame. Cliccando sulla seconda icona da sinistra in basso, potrete cambiare strumento di disegno, colore e spessore del tratto. L'icona successiva vi consente invece di far apparire o meno l'ombra del disegno nei frames successivi (funzione utilissima per controllare i movimenti dell'animazione), per accelerare o rallentare la sequenza (esiste comunque un cursore sotto lo spazio del disegno per questa funzione).




In alto invece trovate i comandi per aggiungere nuovi frames, per duplicare il disegno (comando utilissimo soprattutto per i disegni molti ricchi di colori e particolari) e per cancellare il singolo frame.

Una volta ultimato il lavoro dovrete salvare, scegliendo se aggiungere la vostra animazione alla galleria pubblica o se scaricare semplicemente il lavoro nel computer in formato gif animata.

Quello che vedete sopra è un... capolavoro che ho realizzato io, mentre sotto metto alcuni altri esempi di animazioni create con FlipAnim

[Vai su FlipAnim](#)





{loadpositionusero}